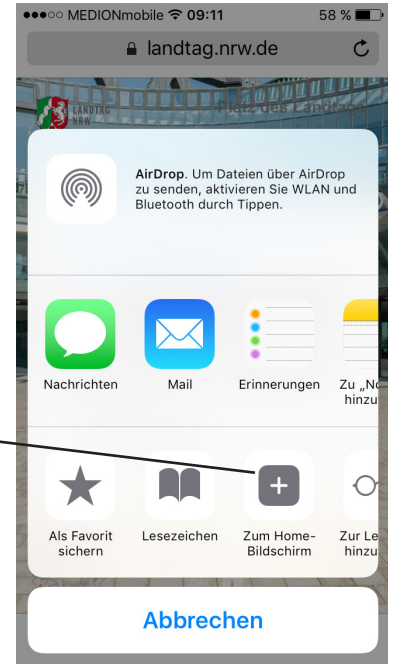


# : Virtuelle Tour: Home-Bildschirm Icon (Schnellzugriff) iPhone

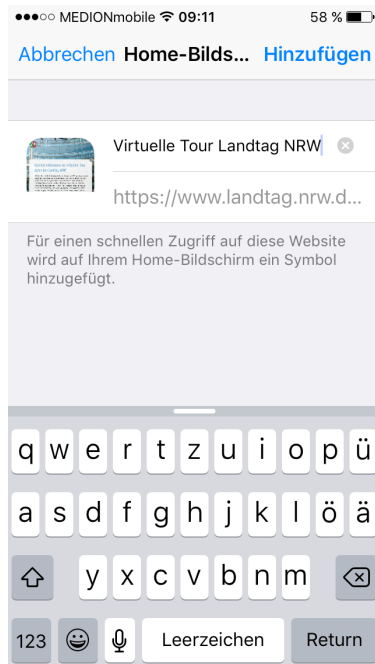
a) Die virtuelle Tour wird im Safari-Browser auf dem iPhone durch Navigationsbalken unten und oben durch die Adressleiste in der dargestellten Fläche eingeschränkt. Das ist besonders im Querformat eine deutliche Einschränkung der Bildfläche auf kleinen Bildschirmgrößen und vermindert so die User Experience.



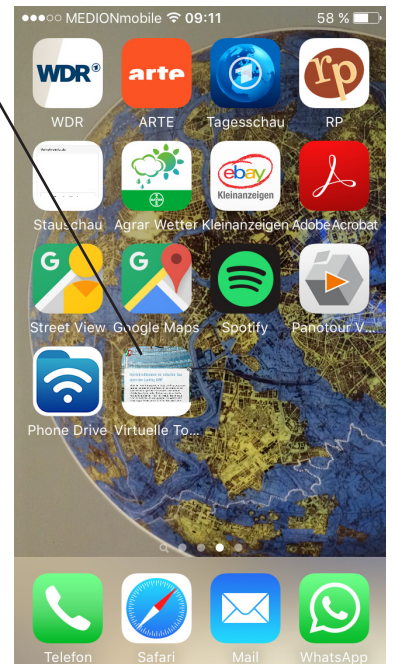
b) Um die virtuelle Tour in der Darstellung zu maximieren und dadurch die Benutzerfreundlichkeit zu erhöhen und auch um einen Schnellzugriff zu erlauben, gibt es die Möglichkeit auf dem Home-Bildschirm ein Icon der Tour anzulegen. Dazu wählen Sie das mittlere Icon unten in der Standard-Navigationsleiste und danach im Fenster den Plus-Button „Zum Home-Bildschirm“.



c) Auf diesem Screen haben Sie dann noch die Möglichkeit den Namen des Icons zu ändern.



d) Der Home-Bildschirm auf dem iPhone wird um das neue Symbol (Icon) erweitert. Somit kommen Sie schnell zu Ihrer virtuellen Tour im Web, ähnlich dem Aufruf einer App.



e) Neben dem Vorteil des Schnellzugriffs wird die Bildfläche der Tour maximiert. Die Navigationsleiste und Adressleiste fällt weg, der Safari-Browser läuft sozusagen im Präsentationsmodus. Das mobile Erkunden der Tour wird so eindrucksvoller und benutzerfreundlicher.



schnurstracks gestaltung und interaktion  
 Dipl.-Ing. Chris Witzani  
 Tel. 0221 - 46 92 15 - 3  
 Fax. 0221 - 46 92 15 - 6  
 chris@schnurstracks.de  
 http://360.schnurstracks.de